

30° ÉDITION 30 OCT. - 3 NOV. 2024 LYON FURFXPO

Centre de conventions et d'expositions de Lyon. Salon agréé «foire, salons et congrès de France» et OJS

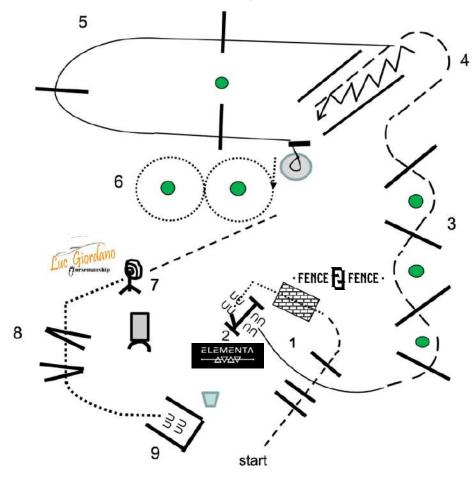


GRH RANCH TRAIL OPEN GO 1

Mercredi 30 Octobre | Wenesday October 30th



CARRIERE WYOMING | WYOMING ARENA



- 1 Trot over logs and walk bridge by
- 2 Gate by ELEMENTA FENCE FENCE 2
- 3 Lope LL and extended trot serpentine
- 4 Back up
- 5 Lope left lead
- 6 Drag log on 8 as shown at walk or trot
- 8 Extended walk over
- 9 Dismount- Carry the bucket and back to horse

- Passer les barres trot et le pont au pas by FENCE Porte by
- Galop à D et serpentine au trot allongé
- 4 Reculer
- 5 Galop gauche
- Tirer la perche sur un 8 selon le dessin au pas ou au trot
- 7 Utiliser le lasso avec au moins 2 loops pour le dummy by
- 8 Passer les barres au pas allongé
- Descendre de cheval porter le seau et revenir au cheval





Extended Lope / Galop allongé Extended Jog / Trot Turn / pivot Backup / reculer



30° ÉDITION 30 OCT. - 3 NOV. 2024 **LYON EUREXPO**

Centre de conventions et d'expositions de Lyon. Salon agréé «foire, salons et congrès de France» et OJS

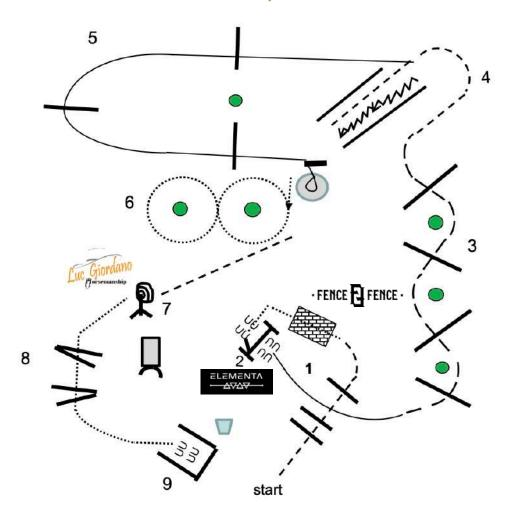


GRH RANCH TRAIL AMATEUR GO 1

Mercredi 30 Octobre | Wenesday October 30th

GRIH BOULTA

CARRIERE WYOMING | WYOMING ARENA



- 1 Trot over logs and walk bridge by
- 2 Gate by ELEMENTA FENCE FINCE 2
- 3 Lope LL and extended trot serpentine
- 4 Trot Back up
- 5 Lope left lead
- 6 Drag log as shown at walk or trot
- Rope the dummy (minimum 2 loop) by the Giordan
- 8 Walk over
- 9 Dismount- Carry the bucket and back to horse

- Passer les barres trot et le pont au pas by FENCE FENCE
 - Porte by Galop à D et serpentine au trot allongé
- 4 Trot Reculer
- 5 Galop gauche
 - Tirer la perche selon le dessin au pas ou au trot
- 7 Utiliser le lasso avec au moins 2 loops pour le dummy by
- 8 Passer les barres au pas
- Descendre de cheval porter le seau et revenir au cheval







30º ÉDITION 30 OCT. - 3 NOV. 2024

Centre de conventions et d'expositions de Lyon. Salon agréé «foire, salons et congrès de France» et OJS



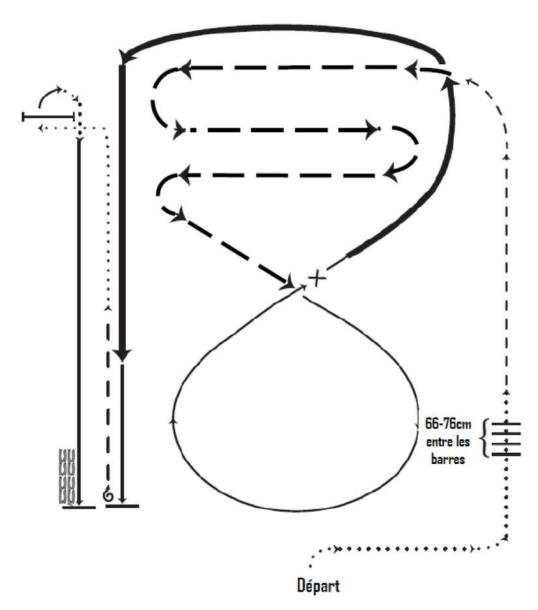
GRH RANCH RIDING OPEN GO 1

Mercredi 30 Octobre | Wenesday October 30th

CARRIERE WYOMING | WYOMING ARENA

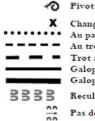


PATTERN 13



- Walk 1.
- Walkoverlogs 2.
- 3. Trot
- 4. Extended trot serpentine
- 5. Lope right lead
- Change leads (simple or flying) 6.
- 7. Extended lope (left lead), collect lope
- 8. Stop,11/2turn,eitherdirection
- 9. Trot
- 10. Walk to gate
- 11. Right hand push gate
- 12. Walk, lope left lead
- 13. Stop and back

- 1. Au pas
- 2. Au pas sur les barres au sol
- 3. Au trot
- 4. Trot allongé en serpentine
- 5. Galop à droite (PD)
- 6. Changement de pied (décomposé ou à la volée)
- 7. Galop allongé à gauche (PG), Galop (PG)
- 8. Arrêt, Pivot 1 et 1/2 direction au choix (G ou D)
- 9. Au trot
- 10. Au pas jusqu'au portail
- 11. Négocier le portail main droite
- 12. Au pas, Galop (PG)
- 13. Arrêt, Reculer



Changer de pied Au pas Au trot

Trot allongé Galop Galop allongé

Reculer

Pas de côté



30e ÉDITION 30 OCT. - 3 NOV. 2024

Centre de conventions et d'expositions de Lyon. Salon agréé «foire, salons et congrès de France» et OJS



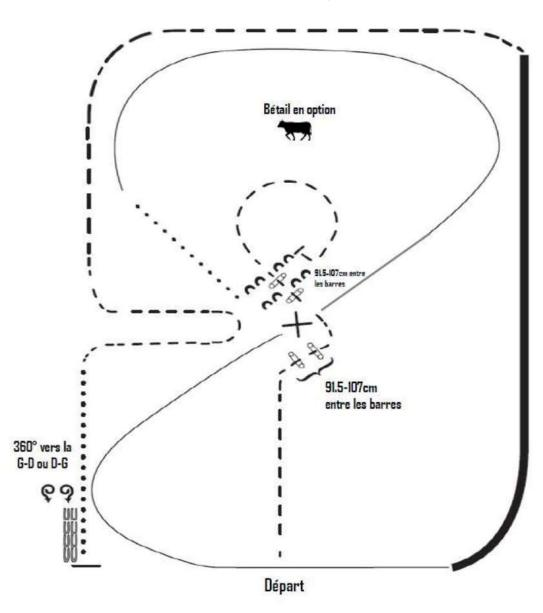
GRH RANCH RIDING AMATEUR GO 1

Mercredi 30 Octobre | Wenesday October 30th

CARRIERE WYOMING | WYOMING ARENA


GREATEST RANCH HORSE

PATTERN 9



- Trot
- Trot over two sets of logs
- Trot circle, stop and side pass left over log
- Walk
- Lope right lead
- 6. Change leads (simple or flying)
- Lope left lead
- Extended lope left lead Extended trot
- IO. Trot II. Walk
- 12. Stop and back
- 13. 360° turn each direction (either direction 1st) (L-R or R-L)

- 1. Au trot
- 2. Au trot sur les deux lot de barres au sol
- 3. Au trot en cercle, arrêt, pas de côté vers la gauche sur la barre au sol
- 4. Au pas
- Galop pied droit (PD)
- 6. Changement de pied (décomposé ou à la volée)
- 7. Galop pied gauche (PG)
- 8. Galop allongé (PG)
- 9. Trot allongé
- 10. Au trot 11. Au pas
- 12. Arrêt, Reculer
- 13. Pivot 360° dans chaque direction (au choix G-D ou D-G)



Changer de pied Au pas Au trot Trot allongé Galop

Pas de côté



30º ÉDITION 30 OCT. - 3 NOV. 2024

Centre de conventions et d'expositions de Lyon. Salon agréé «foire, salons et congrès de France» et OJS



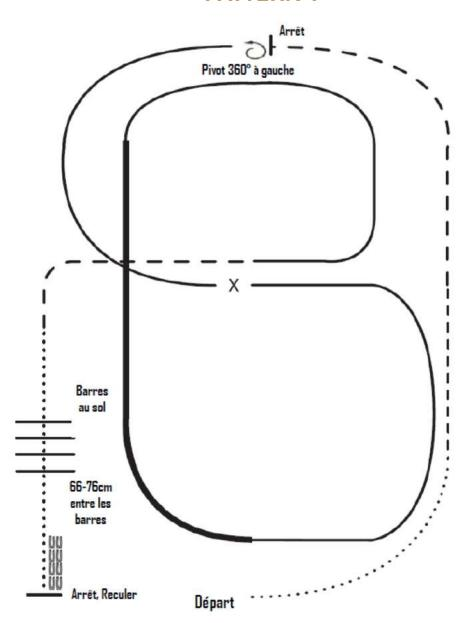
GRH RANCH RIDING YOUTH GO 1

Mercredi 30 Octobre | Wenesday October 30th

CARRIERE WYOMING | WYOMING ARENA



PATTERN 1



- Walk
- Extend the trot, at the top of the arena, stop
- 360° turn left
- Left lead I/2 circle, lope to the center
- Change leads (simple or flying)
- Right lead I/2 circle
- Extended lope up the long side of the arena (right lead)
- Collect back to a lope around the top of the arena and back to center
- 10. Break down to an extended trot
- Walk over logs
- 12. Stop and back

- 1. Au pas
- 2. Au trot
- Trot allongé sur le haut de l'arène, Arrêt
- Pivot 360° à gauche
- Galop à gauche (PG) sur un 1/2 cercle jusqu'au centre
- Changement de pied (décomposé ou à la volée)
- Galop à droite (PD) sur un 1/2 cercle
- Galop allongé (PD) sur le grand côté de l'arène
- Galop (PD) au fond de l'arène et revenir au centre
- 10. Trot allongé
- 11. Au pas sur les barres au sol
- 12. Arrêt, Reculer



Galop allongé

Pas de côté



30º ÉDITION 30 OCT. - 3 NOV. 2024

Centre de conventions et d'expositions de Lyon. Salon agréé «foire, salons et congrès de France» et OJS



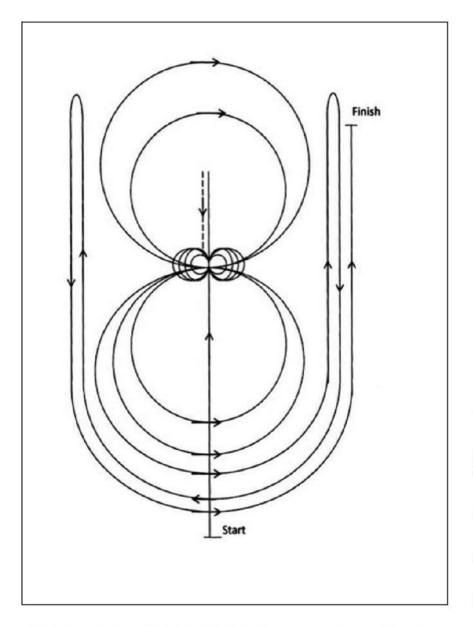
GRH RANCH REINING OPEN GO 1

Jeudi 31 Octobre | Thursday October 31st

CARRIERE WYOMING | WYOMING ARENA



PATTERN 5



Mandatory Markers along Fence or Wall: The judge shall indicate with markers on arena fence or wall the center of pattern. Judge shall also place markers on fence or wall at least 50' from each end of the arena.

Ride pattern as follows:

- Run past the center marker and do a sliding stop. Back to center of arena or at least IO feet. Hesitate.
- Complete four right spins. Hesitate.
- Complete four and one-quarter left spins. Hesitate. Horse to be facing left fence.
- Beginning on left lead, complete two circles to the left the first one small and slow, the second one large and fast. Change leads at center of arena.
- Complete two circles to the right the first one small and slow, the second one large and fast. Change leads at center of arena
- Begin a large circle to the left, but do not close this circle. Run up the right side of the arena, past the center marker, and do a right rollback at least 20 feet from the wall or fence. Continue back around the previous circle, but do not close circle. Run up the left side of the arena, past
- the center marker, and do a left rollback at least 20 feet from the wall or fence.
- Continue back around previous circle, but do not close this circle. Run up the right side of the arena, past the center marker, and do a sliding stop at least 20 feet from the wall or fence. Hesitate to show completion of pattern.

- 1) Galoper au centre du manège, passer la borne du centre et effectuer un sliding stop. Reculer jusqu'au centre du manège ou au moins 3 mètres. Hésiter
- 2) Effectuer 4 spins à droite
- 3) Effectuer 4 spins et un quart vers la gauche de façon à ce que le poney / cheval soit face au mur ou à la clôture de gauche. Hésiter
- 4) Galoper sur le pied gauche, effectuer deux cercles à gauche : le premier petit et lent, le second grand et rapide. Changer de pied
- 5) Galoper sur le pied droit, effectuer deux cercles à droite : le premier petit et lent, le second grand et rapide. Changer de pied au centre du manège.
- 6) Démarrer un grand cercle à gauche mais ne pas fermer ce cercle. Continuer le long du côté droit du manège, passer la borne du centre et effectuer un roll-back à droite à au moins 6 mètres du mur.
- 7) Revenir autour du cercle précédent mais ne pas fermer ce cercle. Continuer le long du côté gauche du manège, passer la borne du centre et effectuer un roll-back à gauche à au moins 6 mètres du mur.
- 8) Revenir autour du cercle précédent mais ne pas fermer ce cercle. Continuer le long du côté droit du manège, passer la borne du centre et effectuer un sliding stop à au moins 6 mètres du mur. Hésiter afin de démontrer la fin du parcours.



30e ÉDITION 30 OCT. - 3 NOV. 2024

Centre de conventions et d'expositions de Lyon. Salon agréé «foire, salons et congrès de France» et OJS



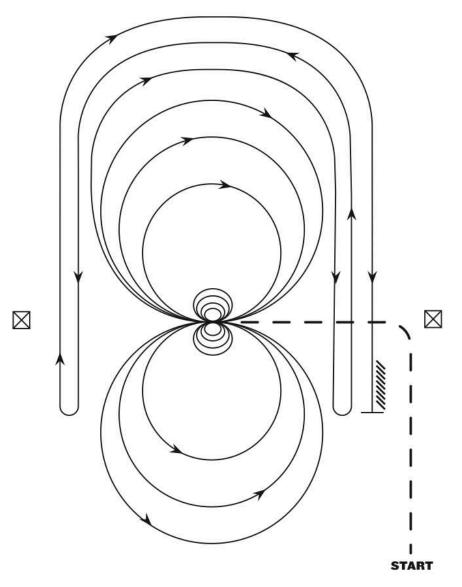
GRH RANCH REINING AMATEUR GO 1

Jeudi 31 Octobre | Thursday October 31st

CARRIERE WYOMING | WYOMING ARENA



PATTERN 2



Mandatory Markers along Fence or Wall: The judge shall indicate with markers on arena fence or wall the center of pattern.

Ride pattern as follows: Trot to center of arena and stop or walk before departure.

- Beginning on right lead, complete two circles to the right the first one large and fast; the second one small and slow. Stop at center.
- Complete 4 spins to the right. Hesitate
- Beginning on left lead, complete two circles to the left the first one large and fast; the second one small and slow. Stop at center.
- Complete 4 spins to the left. Hesitate.
- Beginning on the right lead, complete a large fast circle to the right and change leads at center of arena. Complete a large fast circle to the left and change leads at center of arena.

 Begin a large fast circle to the right, but do not close this circle. Run down the right side of the arena,
- past the center marker, and do a left roll back at least 20 feet from the wall or fence.

 Continue back around the previous circle, but do not close this circle. Run down the left side of the
- arena, past the center marker, and do a right roll back at least 20 feet from the wall or fence.
- Continue back around previous circle, but do not close this circle. Run down right side of the arena, past the center marker, and do a sliding stop at least 20 feet from the wall or fence. Back up at least 10 feet. Hesitate to show completion of pattern.

Trotter jusqu'au centre du manège et stopper ou marcher avant de démarrer le parcours

- 1) Galoper sur le pied droit, effectuer deux cercles à droite : le premier grand et rapide, le second petit et lent. Stopper au centre
- 2) Effectuer 4 spins à droite. Hésiter
- 3) Galoper sur le pied gauche, effectuer deux cercles à gauche : le premier grand et rapide, le second petit et lent. Stopper au centre.
- 4) Effectuer 4 spins à gauche. Hésiter
- 5) Galoper sur le pied droit, effectuer un grand cercle rapide à droite et changer de pied au centre du manège. Effectuer un grand cercle rapide à gauche et changer de pied au centre du manège.
- 6) Démarrer un grand cercle à droite mais ne pas fermer ce cercle. Continuer le long du côté droit du manège, passer la borne du centre et effectuer un roll-back à gauche à au moins 6 mètres
- 7) Revenir autour du cercle précédent mais ne pas fermer ce cercle. Continuer le long du côté gauche du manège, passer la bome du centre et effectuer un roll-back à droite à au moins 6 mètres du mur.
- 8) Revenir autour du cercle précédent mais ne pas fermer ce cercle. Continuer le long du côté droit du manège, passer la borne du centre et effectuer un sliding stop à au moins 6 mètres du mur. Reculer d'au moins 3 mètres. Hésiter afin de démontrer la fin du parcours.



30° ÉDITION 30 OCT. - 3 NOV. 2024

Centre de conventions et d'expositions de Lyon. Salon agréé «foire, salons et congrès de France» et OJS



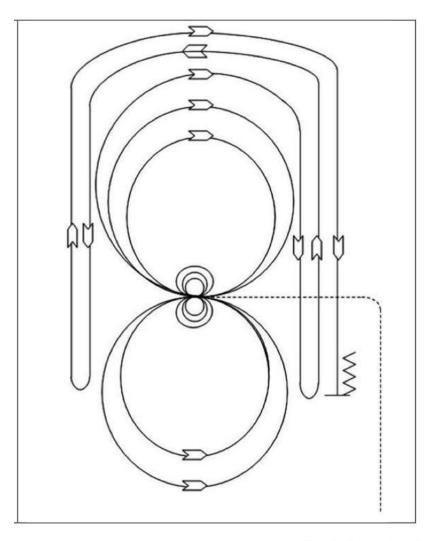
GRH RANCH REINING YOUTH GO 1

Jeudi 31 Octobre | Thursday October 31st

CARRIERE WYOMING | WYOMING ARENA

GREATEST RANCH HORSE

PATTERN 1



Mandatory Markers along Fence or Wall: The judge shall indicate with markers on arena fence or wall the center of the pattern.

Ride pattern as follows: Trot to center of arena and stop.

- Complete 3 spins in one direction. Hesitate.
- 2. Complete 3 spins in the opposite direction. Hesitate.
- Beginning on right lead, complete two large fast circles to the right. Change leads at center of arena.
- 4. Complete two large fast circles to the left. Change leads at center of arena.
- Begin a large circle to the right but do not close this circle. Run down the right side of the arena past the center marker and do a left roll back at least 20 feet from the wall or fence, no hesitation.
- Continue back around the previous circle but do not close this circle. Run down the left side of the arena past the center marker and do a right roll back at least 20 feet from the wall or fence, no hesitation.
- 7. Continue back around previous circle, but do not close this circle. Run down the right side of the arena past the center marker and do a sliding stop at least 20 feet from the wall or fence. Back up at least 10 feet. Hesitate to show completion of pattern.

Trotter jusqu'au centre du manège et stopper

- 1) Effectuer 3 spins dans une direction. Hésiter
- 2) Effectuer 3 spins dans la direction opposée. Hésiter
- Galoper sur le pied droit, effectuer deux grands cercles rapides à droite. Changer de pied au centre du manège.
- Effectuer deux grands cercles rapides à gauche. Changer de pied au centre du manège.
- 5) Démarrer un grand cercle à droite mais ne pas fermer ce cercle. Continuer le long du côté droit du manège, passer la borne du centre et effectuer un roll-back à gauche à au moins 6 mètres du mur. Pas d'hésitation.
- 6) Revenir autour du cercle précédent mais ne pas fermer ce cercle. Continuer le long du côté gauche du manège, passer la borne du centre et effectuer un roll-back à droite à au moins 6 mètres du mur.
- 7) Revenir autour du cercle précédent mais ne pas fermer ce cercle. Continuer le long du côté droit du manège, passer la borne du centre et effectuer un sliding stop à au moins 6 mètres du mur. Reculer d'au moins 3 mètres. Hésiter afin de démontrer la fin du parcours.



30º ÉDITION 30 OCT. - 3 NOV. 2024

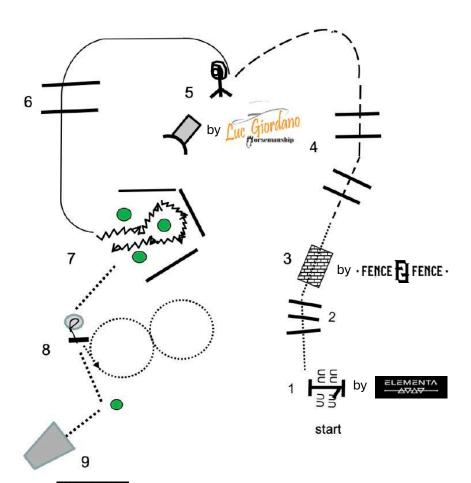


GRH RANCH TRAIL OPEN GO 2

Jeudi 31 Octobre | Thursday October 31st

CARRIERE WYOMING | WYOMING ARENA





- Gate by 1
- Walk
- Bridge by FENCE FENCE •
 Trot Extended trot stop
- Rope dummy (minimum 2 loops) by
- Lope LL
- Back up
- 8 Drag log on 8 as shown at walk or
- 9 Load and unload the horse
- Porte by 2



- Pont by FENCE FENCE Trot - trot allonge - arrêt
- Attraper le dummy (minimum 2 loops) by 5
- 6 Galop à gauche
- Reculer
- Tirer la perche sur un 8 selon le dessin au pas ou au trot
- Pied à terre Charger décharger le cheval





Extended Lope / Galop allongé Extended Jog / Trot Turn / pivot AAA Backup / reculer



30e ÉDITION 30 OCT. - 3 NOV. 2024

Centre de conventions et d'expositions de Lyon. Salon agréé «foire, salons et congrès de France» et OJS

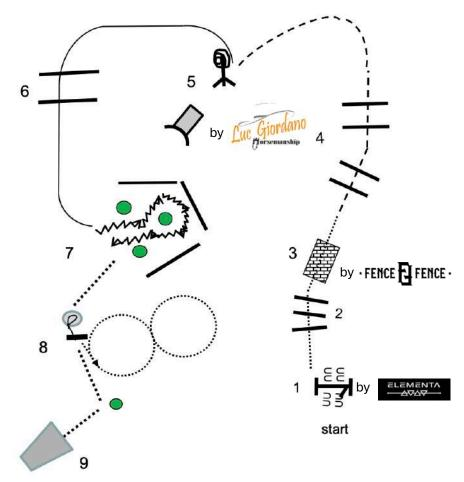


GRH RANCH TRAIL AMATEUR GO 2

Jeudi 31 Octobre | Thursday October 31st

CARRIERE WYOMING | WYOMING ARENA





- Gate by Walk
- Bridge by FENCE FENCE ·
 Trot Extended trot stop
- 5 Rope dummy (minimum 2 loops) by
- Lope LL
- 7 Back up
- Drag log on 8 as shown at walk or
- 9 Load and unload the horse

- Porte by
- Marcher Pont by FENCE FENCE
- Trot trot allongé arrêt
- Attraper le dummy (minimum 2 loops) by 5
 - Galop à gauche
- 7 Reculer
 - Tirer la perche sur un 8 selon le dessin au pas ou au trot
- Pied à terre Charger décharger le cheval





6

Extended Lope / Galop allongé Extended Jog / Trot Turn / pivot Backup / reculer



30° ÉDITION 30 OCT. - 3 NOV. 2024 **LYON EUREXPO**

Centre de conventions et d'expositions de Lyon. Salon agréé «foire, salons et congrès de France» et OJS

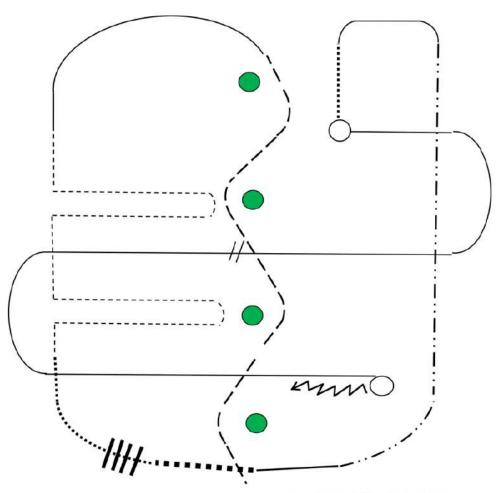


GRH RANCH RIDING OPEN GO 2

Vendredi 1^{er} Novembre | Friday November 1st

CARRIERE WYOMING | WYOMING ARENA





- 1 Serpentine extended trot
- 2 Lope LL
- 3 Trot
- 4 Walk
- 5 Walk over
- 6 Extended Walk
- 7 Lope LL- Extended lope
- 8 Lope LL- walk
- 9 270° R
- 10 Lope RL
- 11 Lead change(simple or flying)
- 12 Lope LL
- 13 Stop 360 L
- 14 back up

- Serpentine trot allongé
- 2 Galop G
- 3 Trot
- 4 Pas
- 5 Barres au pas
- 6 Pas allongé
- 7 Galop G Galop allongé
- 8 Galop G Marcher au pas
- 9 270° D
- 10 Galop D
- 11 Changement pied (simple ou en l'air)
- 12 Galop gauche
- 13 Arrêt 360° G
- 14 Reculer



Lope / Galop Jog Walk / Pas Marker –/cône



Extended Lope / Galop allongé Extended Jog / Trot Turn / pivot Backup / reculer M Pfender



30º ÉDITION 30 OCT. - 3 NOV. 2024

Centre de conventions et d'expositions de Lyon. Salon agréé «foire, salons et congrès de France» et OJS

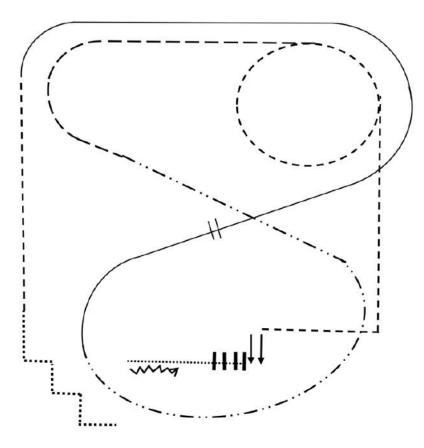


GRH RANCH RIDING AMATEUR GO 2

Vendredi 1^{er} Novembre | Friday November 1st

CARRIERE WYOMING | WYOMING ARENA





- Walk
- 2 Trot
- 3 Lope right lead
- Lead change (simple or flying) 4
- 5 Lope left lead
- 6 Extended lope
- 7 **Extended Trot**
- 8 Trot circle
- 9 Trot - stop
- Side pass left 10
- 11 Walk over
- 12 Walk
- 13 Back up

- Marcher au pas
- 2 Trot
- 3 Galop à droite
- Changement de pied (simple ou en l'air)
- 5 Galop à gauche
- 6 Galop allongé
- 7 Trot allongé
- 8 Cercle au trot
- 9 Trot - arrêt
- 10 Pas de côté à gauche
- 11 Franchir les barres au pas
- 12 Marcher au pas
- 13 Reculer





Extended Lope / Galop allongé Extended Jog / Trot Turn / pivot Backup / reculer



30° ÉDITION 30 OCT. - 3 NOV. 2024 LYON EUREXPO

Centre de conventions et d'expositions de Lyon. Salon agréé «foire, salons et congrès de France» et OJS



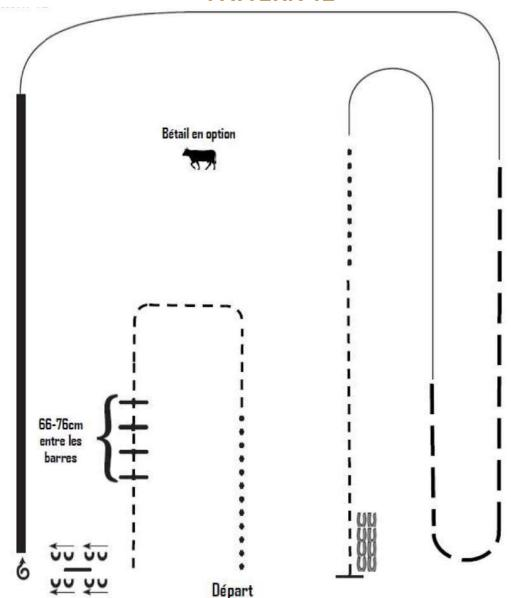
GRH RANCH RIDING YOUTH GO 2

Vendredi 1^{er} Novembre | Friday November 1st

CARRIERE WYOMING | WYOMING ARENA



PATTERN 12



- I. Walk
- 2. Trot
- 3. Trot over logs, stop
- 4. Side pass right over log
- 5. 11/2 turn right
- 6. Extended lope right lead
- 7. Lope right lead
- 8. Extended trot
- 9. Lope left lead
- IO. Walk
- II. Trot
- 12. Stop and back

- 1. Au pas
- 2. Au trot
- Au trot sur les barres au sol
- 4. Pas de côté vers la droite
- 5. 1 et 1/2 Pivot vers la droite
- Galop allongé (PD)
- 7. Galop à droite (PD)
- 8. Trot allongé
- 9. Galop à gauche (PG)
- 10. Au pas
- 11. Au trot
- 12. Arrêt, Reculer





30° ÉDITION 30 OCT. - 3 NOV. 2024 LYON FUREXPO

Centre de conventions et d'expositions de Lyon. Salon agréé «foire, salons et congrès de France» et OJS



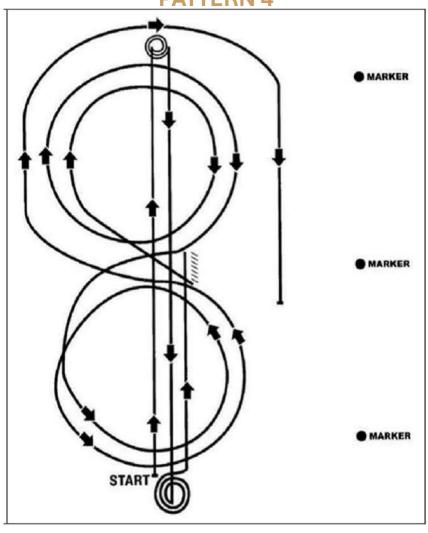
GRH RANCH REINING OPEN GO 2

Vendredi 1er Novembre | Friday November 1st

CARRIERE WYOMING | WYOMING ARENA



PATTERN 4



Ride pattern as follows:

- . Run up center of arena past the end marker and do a sliding stop.
- 2. Complete 3 I/2 spins to the left.
- . Run down to opposite end of arena, past the end marker and do a sliding stop.
- 4. Complete 3 1/2 spins to the right.
- 5. Run past the center marker and do a sliding stop. Back at least 10 feet. Complete 1/4 turn to the left; hesitate.
- Beginning on right lead, complete two circles to the right the first one small and slow, the second one large and fast. Change leads at center of arena.
- Complete two circles to the left the first one small and slow, the second one large and fast. Change leads at center of arena.
- Begin a large circle to the right but do not close this circle. Run down the right side of the arena, past the center marker and do a sliding stop at least 20 feet from the fence. Hesitate to show completion of pattern.

- Galoper au centre du manège, passer la dernière borne et effectuer un sliding stop.
- 2) Effectuer 3 spins ½ à gauche
- Galoper au centre vers l'extrémité opposée du manège, passer la dernière borne et effectuer un sliding stop
- 4) Effectuer 3 spins 1/2 à droite
- 5) Galoper au centre, dépasser la borne du centre et effectuer un sliding stop. Reculer jusqu'au centre ou au moins 3 mètres. Effectuer un quart de tour vers la gauche. Hésiter.
- 6) Galoper sur le pied droit, effectuer deux cercles à droite : le premier petit et lent, le second grand et rapide. Changer de pied au centre du manège.
- Galoper sur le pied gauche, effectuer deux cercles à gauche : le premier petit et lent, le second grand et rapide. Changer de pied au centre du manège.
- 8) Démarrer un grand cercle à droite mais ne pas fermer ce cercle. Continuer le long du côté droit du manège, passer la borne du centre et effectuer un sliding stop à au moins 6 mètres du mur. Hésiter afin de démontrer la fin du parcours.



30° ÉDITION 30 OCT. - 3 NOV. 2024 LYON FUREXPO

Centre de conventions et d'expositions de Lyon. Salon agréé «foire, salons et congrès de France» et OJS



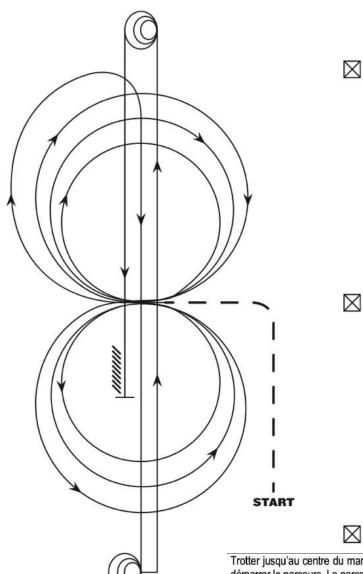
GRH RANCH REINING AMATEUR GO 2

Vendredi 1^{er} Novembre | Friday November 1st

CARRIERE WYOMING | WYOMING ARENA



PATTERN 3



Ride pattern as follows: Trot to center of arena and stop or walk before departure. Start pattern facing toward judge.

- Beginning on right lead, complete three circles to the right the first two large and fast; the third one small and slow. Change leads at center of arena.
- Complete three circles to the left the first two large and fast; the third one small and slow. Change leads at center of arena.
- Begin a large circle to the right, but do not close this circle. Run down center of arena, past the end marker, and do a sliding stop.
- Complete 3 I/2 spins to the right.
- 5. Run up center of arena to the opposite end, past the end marker, do a sliding stop.
- Complete 3 I/2 spins to the left.
- Run back to the middle of the arena, past the center marker, and do a sliding stop. Back up at least IO feet. Hesitate to show completion of pattern.

Trotter jusqu'au centre du manège et stopper ou marcher avant de démarrer le parcours. Le parcours démarre face au juge

- Galoper sur le pied droit, effectuer trois cercles à droite: les deux premiers grand et rapide, le troisième petit et lent. Changer de pied au centre du manège.
- 2) Galoper sur le pied gauche, effectuer trois cercles à gauche : les deux premiers grand et rapide, le troisième petit et lent. Changer de pied au centre du manège.
- Démarrer un grand cercle à droite mais ne pas fermer ce cercle.
 Tourner au centre du manège, passer la dernière borne et effectuer un sliding stop
- 4) Effectuer 3 spins 1/2 à droite
- Galoper au centre vers l'extrémité opposée du manège, passer la dernière borne et effectuer un sliding stop
- 6) Effectuer 3 spins 1/2 à gauche
- Galoper au centre, dépasser la borne du centre et effectuer un sliding stop. Reculer au moins 3 mètres. Hésiter afin de démontrer la fin du parcours.



30° ÉDITION 30 OCT. – 3 NOV. 2024 LYON FUREXPO

Centre de conventions et d'expositions de Lyon. Salon agréé «foire, salons et congrès de France» et OJS



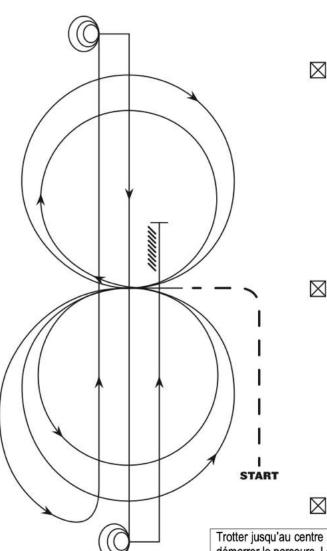
GRH RANCH REINING YOUTH GO 2

Vendredi 1er Novembre | Friday November 1st

CARRIERE WYOMING | WYOMING ARENA



PATTERN 7



Ride pattern as follows: Trot to center of arena and stop or walk before departure. Start pattern facing toward judge.

- Beginning on left lead, complete two circles to the left the first one large and fast, the second one small and slow. Change leads at center of arena.
- Complete two circles to the right the first one large and fast, the second one small and slow. Change leads at center of arena.
- Begin a circle to the left, but do not close this circle. Continuing around the end of arena, run
 up the center, past end marker, and do a sliding stop.
- 4. Complete 3 I/2 spins to the left.
- Run down to other end of arena, past the end marker, and do a sliding stop.
- 6. Complete 3 I/2 spins to the right.
- Run past the center marker and do a sliding stop. Back at least IO feet. Hesitate to show completion pattern

Trotter jusqu'au centre du manège et stopper ou marcher avant de démarrer le parcours. Le parcours démarre face au juge

- Galoper sur le pied gauche, effectuer deux cercles à gauche : le premier grand et rapide, le second petit et lent. Changer de pied au centre du manège.
- Galoper sur le pied droit, effectuer deux cercles à droite : le premier grand et rapide, le second petit et lent. Changer de pied au centre du manège.
- Démarrer un cercle à gauche mais ne pas fermer ce cercle.
 Tourner au centre du manège, passer la dernière borne et effectuer un sliding stop
- 4) Effectuer 3 spins 1/2 à gauche
- Galoper au centre vers l'extrémité opposée du manège, passer la dernière borne et effectuer un sliding stop
- 6) Effectuer 3 spins 1/2 à droite
- Galoper au centre, dépasser la borne du centre et effectuer un sliding stop. Reculer au moins 3 mètres. Hésiter afin de démontrer la fin du parcours.